Market : mai

RESOURC : ทรัพยากร

Company Snapshot: 3M/2020

Updated at May 2020

PSTC

บริษัท เพาเวอร์ โซลูชั่น เทคโนโลยี จำกัด (มหาชน)

POWER SOLUTION TECHNOLOGIES PUBLIC COMPANY LIMITED

Head Office : 325/1 อาคารพีเอสที ถนนพหลโยธิน แขวงสายไหม เขตสายไหม กทม. 10220

Contact : 0-2993-8982 **Website :** www.pst.co.th

CG Report Score :

THSI List : -

CEO	CFO	IR
ดร.พระนาย กังวาลรัตน์	คุณอนงค์ พานิชเจริญนาน	คุณกรรณิการ์ เอี้ยพิน
ประธานเจ้าหน้าที่บริหาร	ประธานเจ้าหน้าที่ฝ่ายการเงิน	นักลงทุนสัมพันธ์
Tel : 0-2993-8982	Tel : 0-2993-8982	Tel : 0-29938982 ต่อ 1600
pranai@pst.co.th	anong@pst.co.th	kannika_e@pst.co.th

Company Background

การประกอบธุรกิจของบริษัทและบริษัทย่อย แบ่งตามประเภทธุรกิจได้ 4 ประเภท ดังนี้

1. ธุรกิจออกแบบ จำหน่ายและติดตั้งระบบไฟฟ้าและตรวจวัดจัดการสภาพแวดล้อม ระบบผลิตไฟฟ้าจากพลังงานทดแทน และระบบประหยัดพลังงาน
2. ธุรกิจโรงไฟฟ้าพลังงานทดแทน ด้านพลังงานแสงอาทิตย์ พลังงานชีวมวล และพลังงานชีวภาพ
3. ธุรกิจจำหน่ายและขนส่งผลิตภัณฑ์ปิโตรเลียมเหลว
4. ธุรกิจก่อสร้าง และจัดหาทางวิศวกรรมของโรงไฟฟ้าคลังแก๊ส และคลังน้ำมัน

Key Development of Company

พฤษภาคม 2563	เปลี่ยนแปลงมูลค่าหุ้นที่ตราไว้ของบริษัทฯ โดยการรวมหุ้น จากเดิม หุ้นละ 0.10 บาท เป็นหุ้นละ 0.50 บาท
มกราคม 2563	กิจการร่วมค้า พีเอสที เพาเวอร์ ซึ่งเป็นบริษัทย่อยของบริษัท ได้รับหนังสือสนองซื้อสำหรับโครงการซื้อขายผลิตภัณฑ์พลังงาน จากบริษัท ปตท. จำกัด (มหาชน) ระยะเวลา 10 ปี มูลค่ารวมโครงการประมาณ 250 ล้านบาท
กันยายน 2563	เมื่อวันที่ 25 กันยายน 2562 บริษัท บิ๊กแก๊ส เทคโนโลยี จำกัด ("BIGGAS") ได้จำหน่ายหุ้นสามัญของบริษัท ไทย ไปป์ไลน์ เน็ตเวิร์ค จำกัด ("TPN") ให้กับบริษัท ผลิตไฟฟ้า จำกัด (มหาชน) ("EGCO") จำนวน 7,739,998 หุ้น ในราคาหุ้นละ 374.87 บาท รวมเป็นเงินทั้งสิ้น 2,901.50 ล้านบาท ทำให้สัดส่วนการถือหุ้นใน TPN ของ BIGGAS ลดลงเหลือร้อยละ 57 และเปลี่ยนแปลงสถานะเป็นเงินลงทุนในการร่วมค้า และในวันเดียวกัน TPN เพิ่มทุนจดทะเบียนจาก 1,800 ล้านบาท เป็น 2,450 ล้านบาท ส่งผลให้สัดส่วนการถือหุ้นของ BIGGAS ใน TPN ลดลงเหลือร้อยละ 55.4
	เมื่อวันที่ 19 กันยายน 2562 บริษัทเข้าลงทุนเพิ่มเติมในบริษัท บิ๊กแก๊ส เทคโนโลยี จำกัด ("BIGGAS") จำนวน 39,999,998 หุ้น คิดเป็นมูลค่ารวม 4,263 ล้านบาท จากบริษัท บีจีที โฮลดิ้ง จำกัด ("BGTH") ภายใต้กระบวนการโอนกิจการทั้งหมด (Entire Business Transfer หรือ EBT) โดยบริษัทชำระค่าตอบแทนให้กับ BGTH ด้วยหุ้นสามัญเพิ่มทุนที่ออกใหม่ของบริษัทจำนวน 4,981,094,116 หุ้น มูลค่าที่ตราไว้หุ้นละ 0.10 บาท คิดเป็นสัดส่วนร้อยละ 42 ของจำนวนหุ้นที่ออกและชำระแล้วทั้งหมดของบริษัทภายหลังการเพิ่มทุน ส่งผลให้บริษัทถือหุ้นใน BIGGAS สัดส่วนร้อยละ 100
	บริษัทได้รับการประกาศผลในรายงานการกำกับดูแลกิจการบริษัทจดทะเบียนไทย ประจำปี 2562 ให้บริษัทเป็นบริษัทที่มีคะแนนกำกับดูแลกิจการในระดับดีมาก ซึ่งนับเป็นการพัฒนาระบบการจัดการภายในของบริษัทอย่างต่อเนื่อง

Revenue Structure

(Unit : MB)

รอบบัญชี : 31 มี.ค.

	3M/2020	%	3M/2019	%	2019	%	2018	%
[illegible]	[illegible]	[illegible]	[illegible]	[illegible]	[illegible]	[illegible]	[illegible]	[illegible]

Stock Data (25/05/2020)

	YTD	2019	2018
Paid-up (MB.)	1,185.97	1,185.97	655.53
Listed share (M.)	2,371.95	11,859.75	6,555.26
Par (B.)	0.50	0.10	0.10
Market Cap (MB.)	4,649.02	5,218.29	4,264.77
Price (B./share)	1.96	0.41	0.62
EPS (B.)	0.00	0.38	0.01

Statistics (25/05/2020)

	P/E	P/BV	Div.Yield
PSTC (x)	1.50	0.67	2.55
RESOURC - mai (x)	5.27	0.85	3.05
RESOURC - SET (x)	26.67	1.48	3.85
mai (x)	20.60	1.33	3.38
SET (x)	18.35	1.44	3.94

Shareholder Structure (16/03/2020)

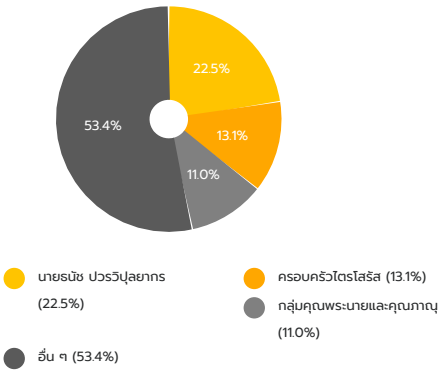

Financial Ratios

	3M/2020	3M/2019	2019	2018
ROE (%)	61.51	3.24	62.39	2.84
ROA (%)	39.28	3.71	41.41	3.74
D/E (x)	0.48	1.12	0.48	0.90
GP Margin (%)	13.73	14.42	13.26	12.78
EBIT Margin (%)	6.49	9.66	53.36	7.84
NP Margin (%)	0.89	4.86	47.43	2.83

ธุรกิจระบบไฟฟ้าเวียดนามและระบบสำรองไฟฟ้า	32.92	5.64	81.60	10.66	574.05	8.70	597.13	19.88
ธุรกิจโรงไฟฟ้าพลังงานทดแทน	116.93	20.04	109.23	14.27	440.60	6.68	387.40	12.90
ธุรกิจจำหน่ายปิโตรเลียมเหลว	373.84	64.09	557.86	72.90	1,865.26	28.28	1,961.69	65.31
ธุรกิจก่อสร้าง	58.92	10.10	0.46	0.06	291.82	4.42	15.46	0.51
รายได้อื่น	0.73	0.13	16.14	2.11	3,424.94	51.92	41.96	1.40

Capital Structure

(Unit : MB)

	3M/2020	3M/2019	2019	2018
Current Liabilities	2,217.25	2,736.75	2,654.76	1,575.36
Non-Current Liabilities	1,093.45	808.87	681.51	1,229.79
Shareholders' Equity	6,901.34	3,168.53	6,896.14	3,133.69

Company Structure

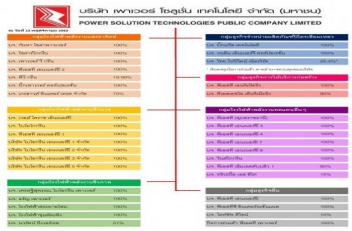

Company Image



Business Plan

1. ธุรกิจออกแบบจำหน่ายและติดตั้งระบบไฟฟ้าและตรวจวัดจัดการสภาพแวดล้อม ระบบผลิตไฟฟ้าจากพลังงานทดแทน และระบบประหยัดพลังงาน โดยตั้งเป้าหมายรายได้ไม่ต่ำกว่าผลการดำเนินงานปี 2562
2. ธุรกิจจำหน่ายไฟฟ้าจากพลังงานทดแทน บริษัทตั้งเป้าหมายที่จะมีสัญญาซื้อขายไฟฟ้า (PPA) 100 เมกะวัตต์ ภายในปี 2563
3. ธุรกิจจำหน่ายและขนส่งผลิตภัณฑ์ปิโตรเลียมเหลว
• ธุรกิจจำหน่ายก๊าซปิโตรเลียมเหลว (LPG) มีแผนที่จะขยายตลาดไปยังกลุ่มโรงงานอุตสาหกรรม และเพิ่มปริมาณขายปลีกในกลุ่มลูกค้าพาณิชย์
• ธุรกิจจำหน่ายก๊าซธรรมชาติเหลว (LNG) มีแผนที่จะขยายตลาดในเขตพื้นที่ย่านนิคมอุตสาหกรรม
4. ธุรกิจการก่อสร้าง บริษัทฯมุ่งมั่นที่จะพัฒนาการบริการให้มีคุณภาพ ตามความต้องการของลูกค้าและมาตรฐานที่กำหนด และมีการพัฒนาอย่างต่อเนื่องในการดำเนินงานทุกขั้นตอน

Investment Highlight

• ตั้งเป้าหมายที่จะมีสัญญาซื้อขายไฟฟ้า (PPA) 100 เมกะวัตต์ ภายในปี 2563
• โครงการท่อขนส่งน้ำมันเส้นทางภาคตะวันออกเฉียงเหนือ ระยะทาง 350 กิโลเมตร ตั้งเป้าหมายที่จะก่อสร้างและทดลองระบบการใช้งานให้แล้วเสร็จภายในไตรมาสที่ 3 ของปี 2564

Risk Factor

ปัจจัยความเสี่ยงของธุรกิจมีดังนี้
• ความเสี่ยงจากรายได้ในแต่ละไตรมาสไม่สม่ำเสมอ
• ความเสี่ยงในการบริหารจัดการโครงการและประสิทธิภาพของโรงไฟฟ้า
• ความเสี่ยงที่อัตราผลตอบแทนไม่เป็นไปตามเป้าหมาย
• ความเสี่ยงจากการที่บริษัทไม่สามารถดำเนินการได้ทันตามกำหนดวันเริ่มต้นซื้อขายไฟฟ้า (SCOD) ที่กำหนดไว้ในสัญญาซื้อขายไฟฟ้า
• ความเสี่ยงในการที่อัตราผลตอบแทนมีความไม่แน่นอนจากสภาวะการแข่งขันในอุตสาหกรรมจำหน่ายก๊าซปิโตรเลียมเหลว
• ความเสี่ยงจากการพึ่งพิงลูกค้ารายใหญ่ของธุรกิจที่เกี่ยวเนื่องกับการให้บริการทางด้านวิศวกรรมพลังงานโดยเฉพาะธุรกิจที่เกี่ยวเนื่องกับก๊าซธรรมชาติ
• ความเสี่ยงแนวโน้มอุตสาหกรรมของการใช้ก๊าซธรรมชาติสำหรับยานยนต์ (NGV) ในภาคการขนส่งทางบกที่ปรับลดลงอย่างต่อเนื่อง
• ความเสี่ยงจากการก่อสร้างที่ไม่สามารถส่งมอบงานได้ตามแผนงาน

Disclaimer : เอกสารฉบับนี้จัดทำขึ้นโดยบริษัทจดทะเบียน โดยมีวัตถุประสงค์เพื่อเผยแพร่ข้อมูลของบริษัทต่อผู้ลงทุนเพื่อใช้เป็นข้อมูลประกอบการตัดสินใจลงทุนเท่านั้น มิได้มีวัตถุประสงค์เพื่อชี้ชวนหรือจูงใจให้ซื้อขายหลักทรัพย์ของบริษัท ซึ่งผู้ลงทุนควรใช้ดุลยพินิจในการนำข้อมูลมาใช้ตัดสินใจลงทุนอย่างรอบคอบ โดยบริษัทจะไม่รับผิดชอบต่อความเสียหายใดๆ ที่เกิดจากการนำข้อมูลเหล่านี้ไปใช้ประกอบการตัดสินใจลงทุน หากผู้ลงทุนมีข้อสงสัยเพิ่มเติมเกี่ยวกับข้อมูลของบริษัท สามารถหาข้อมูลเพิ่มเติมได้ที่รายงาน 56-1 รายงานประจำปี หรือสารสนเทศที่บริษัทได้แจ้งผ่านสำนักงานคณะกรรมการกำกับหลักทรัพย์และตลาดหลักทรัพย์ (กลต.) และ/หรือตลาดหลักทรัพย์แห่งประเทศไทย ทั้งนี้ บริษัทขอสงวนสิทธิ์ในการแก้ไขเพิ่มเติมเปลี่ยนแปลงข้อมูลในเอกสารฉบับนี้โดยมิต้องแจ้งให้ผู้ลงทุนทราบล่วงหน้า รวมทั้งห้ามมิให้ผู้ใดนำเอกสารหรือข้อมูลในเอกสารดังกล่าวไปทำซ้ำ ดัดแปลง หรือเผยแพร่ต่อสาธารณชนไม่ว่าทั้งหมดหรือบางส่วนโดยไม่ได้รับอนุญาตจากบริษัท